

IServ für Eltern



Ab dem Schuljahr 2023/24 wollen wir Elternbriefe (auch) digital versenden. Dieses hat folgende Vorteile:

- Mitteilungen kommen oft zuverlässiger an als über die Kinder
- Übersicht über alle Elternbriefe (für alle eigenen Kinder) an einem Ort
- Rückmeldungen können digital erstellt werden und kommen ebenfalls zuverlässig an

[Hier geht's zum IServ-Login](#)

Damit wir das umsetzen können, ist ein Elternkonto in IServ nötig. Dieses muss einmalig über den Anmeldecode aktiviert werden ([Anleitung hier](#)), den Sie von uns erhalten. Sofern im Sekretariat bereits eine Mailadresse hinterlegt wurde, ist diese in IServ auch schon eingetragen. Andernfalls kann bei der Aktivierung eine Mailadresse hinterlegt werden. Aufgrund der Datenschutzvorschriften darf die Übermittlung der Elternbriefe nicht direkt über die privaten Mailadressen der Eltern erfolgen, sondern muss über eine geschützte Schulplattform stattfinden, wie in unserem Fall über IServ. Wenn Sie einen Elternbrief bekommen, erhalten Sie eine E-Mail. Außerdem sehen Sie einen Benachrichtigungspunkt in der iServ-App. Der Messenger ist nicht aktiv, auch wenn er in der Oberfläche angezeigt wird.

FAQs - Fragen und Probleme

Hilfe, ich kann mich nicht mehr in IServ anmelden

Bitte gehen Sie in einem Browser ((also Firefox, Chrome, Safari o.Ä.; nicht in der App) auf unsere Login-Seite <https://gymnasium-ditzingen.de/iserv/> und probieren Sie es dort. Ihr Benutzername ist Ihre E-Mail-Adresse, das Passwort haben Sie selber gesetzt. Wenn das nicht klappt, dann klicken Sie bitte auf „Passwort vergessen“ und setzen Ihr Passwort neu. Achtung: Bei einer E-Mail-Adresse ist die Groß- und Kleinschreibung normalerweise egal - beim Nutzernamen in iServ nicht!

Wie lautet mein Benutzername? Was muss ich bei „Account“ eintragen?

Bitte verwenden Sie zur Anmeldung in IServ (gymnasium-ditzingen.de oder <https://gymnasium-ditzingen.de/iserv/>) die E-Mailadresse, die Sie im Sekretariat bzw. bei der Registrierung in IServ angegeben haben, als Benutzernamen. Achtung: Falls Sie bei der Registrierung Großbuchstaben verwendet haben (z.B. Charles.Babbage@gmx.de), dann müssen Sie diese Großbuchstaben immer eintragen.

Ich bekomme die Meldung „Account existiert nicht“

Bitte prüfen Sie genau, ob Sie die E-Mail-Adresse und das Passwort wirklich richtig eingetragen haben. Tippfehler passieren schnell. Achten Sie auch auf die Groß- und Kleinschreibung in Ihrer E-Mail-Adresse, sie muss genauso sein wie bei der ersten Anmeldung. Handytastaturen korrigieren z.B. gerne den ersten Buchstaben zu einem Großbuchstaben. Teilweise ergänzt die Autokorrektur auch ein Leerzeichen am Ende, das gelöscht werden muss.

Wenn das nicht hilft, schließen Sie die Seite, öffnen Sie sie nochmal und probieren Sie es bitte ein weiteres Mal. Wenn dann der Fehler immer noch auftaucht, schicken Sie bitte eine Mail an admins@gymnasium-ditzingen.de. Nenne Sie uns dabei Ihre E-Mail-Adresse so, wie Sie sie als Nutzernamen verwenden möchten (c.Babbage@xy.de oder C.Babbage@xy.de oder C.babbage@xy.de ...). Wir prüfen die Schreibweise Ihrer E-Mail Adresse.

Ups, ich finde mein Passwort nicht mehr...

Auf der Startseite können Sie auf „Passwort vergessen“ klicken. Dann müssen Sie die E-Mail-Adresse eintragen, mit der Sie sich bei iServ registriert haben, und bekommen ein neues vorläufiges Passwort zugeschickt.

In der App bekomme ich die Meldung „Ungültige iserv-Adresse“

Probieren Sie gymnasium-ditzingen.de und <https://gymnasium-ditzingen.de/iserv> aus. Eine von beiden Adressen funktioniert fast immer.

Mir wird nur eines meiner Kinder in meinem IServ-Konto angezeigt

Möglichkeit 1: Manchmal werden die Accounts vom System nicht zusammengefasst. Wir wissen auch nicht, warum. Bitte wenden Sie sich an die Admins (admins@gymnasium-ditzingen.de). Idealerweise nennen Sie uns dabei die Namen aller Ihrer Kinder und deren Klasse sowie die E-Mail-Adresse, die Sie bei Ihrer iServ-Anmeldung genutzt haben. Wir kümmern uns darum, meist schaffen wir das innerhalb weniger Tage. Möglichkeit 2: Eines der Kinder wurde erst neu eingeschult. Melden Sie sich in der App einmal ab und wieder an, vielleicht löst das das Problem schon. Wenn nicht: Bitte haben Sie ein bisschen Geduld, wir schaffen nicht alles vor Schulbeginn in der Sommerferien, und auch in der ersten Schulwoche haben wir andere Prioritäten. Sie verpassen nichts.

Ich habe zwei Codes für zwei Kinder bekommen, aber nur einer funktioniert

Die beiden Codes müssten identisch sein, wenn Sie für beide Kinder auch die selbe E-Mail-Adresse im Sekretariat hinterlegt haben. Wenn Sie sich mit dem Code für ein Kind registrieren, dann müssten ihre anderen Kinder automatisch mit angezeigt werden.

Falls Sie unterschiedliche Codes erhalten haben, melden Sie sich mit einem davon an. Zusätzlich wenden Sie sich bitte ans Sekretariat und prüfen Sie, ob Ihre E-Mail-Adressen dort noch aktuell sind und für jedes Kind die selbe E-Mail-Adresse eingetragen ist.

Ich habe zwei Codes für zwei Kinder bekommen und soll mich beim zweiten Kind mit einer anderen E-Mail-Adresse registrieren

Das müssen Sie zum Glück gar nicht. Wenn alles korrekt funktioniert, tauchen beide Kinder automatisch in ihrem zuerst erstellten Account auf. Wenn nicht, dann melden Sie sich bitte bei admins@gymnasium-ditzingen.de und nennen uns Namen und Klassen Ihrer Kinder sowie die E-Mail-Adresse, die für beide verwendet werden soll. Den zweiten Code brauchen Sie nicht mehr.

Auch wenn Sie bereits mit zwei verschiedenen Adressen zwei getrennte Accounts für Ihre Kinder erstellt haben, können wir das zusammenführen. Wir kümmern uns darum, meist schaffen wir das innerhalb weniger Tage.

Schritt-für-Schritt-Anleitung zur Einrichtung des Kontos

1. Scannen Sie den Bild-Code oder öffnen Sie den Link <https://gymnasium-ditzingen.de/eltern>
2. Tragen Sie den Registrierungscode ein. Wenn Sie den Bild-Code gescannt haben, ist Ihr Registrierungscode bereits eingetragen.
3. Geben Sie Ihre persönliche E-Mail-Adresse ein.

Achtung: Bei einer E-Mail-Adresse ist die Groß- und Kleinschreibung normalerweise egal - beim Nutzernamen in iServ nicht! Da Ihre E-Mail-Adresse auch ihr Nutzernamen ist, achten Sie bitte bei der ersten Anmeldung darauf, wie Sie Ihre E-Mail-Adresse eintragen. Handytastaturen korrigieren z.B. gerne den ersten Buchstaben zu einem Großbuchstaben.



Elternregistrierung

DE ▼

Registrierungscode *

Bitte geben Sie den Registrierungscode aus Ihrem Dokument ein.

E-Mail *

Ihre eigene private E-Mail-Adresse wird sowohl zur Aktivierung des Kontos als auch zur Anmeldung bei Ihrem Elternkonto verwendet.

✓ Registrieren

🔗 Hilfe bei der Registrierung



4. Bestätigen Sie mit einem Klick auf »Registrieren«. Jetzt sollte folgende Bestätigung angezeigt werden:



Elternregistrierung

DE

Bitte prüfen Sie Ihren Posteingang

Wir haben eine E-Mail zur Überprüfung an [REDACTED]
[REDACTED]@gmx.de gesendet. Bitte bestätigen Sie Ihr Konto in der
E-Mail bis zum 07.08.2023 10:39. Danach können Sie sich über
die Anmeldeseite einloggen.

Sie können diese Seite verlassen.



5. Sie bekommen in Kürze eine E-Mail, mit der Sie Ihr ISeRV-Elternkonto aktivieren können.



6. Geben Sie auf der Aktivierungsseite Ihr Wunschpasswort ein und notieren Sie es sich bitte an einem sicheren Ort.



Passwort setzen

Bitte wählen Sie ein Passwort für ihr Benutzerkonto.

Das Passwort darf Groß- und Kleinbuchstaben sowie Ziffern und Zeichen enthalten. Umlaute sind nicht erlaubt. Aus Sicherheitsgründen sollten Sie Ihr Passwort niemals weitergeben und regelmäßig ändern.

Tipp: Je komplexer Ihr Passwort ist, desto kürzer darf es sein.

Neues Passwort

Passwort wiederholen

✓ OK



6. Sie sind startklar. In Zukunft können Sie sich hier anmelden: <https://gymnasium-ditzingen.de/iserp> . Bitte tragen Sie bei „Account“ Ihre E-Mail-Adresse ein und bei „Passwort“ das Passwort, das Sie gerade vergeben haben.



iServ-Anmeldung

✓ Ihr Passwort wurde erfolgreich gesetzt. Sie können sich jetzt mit Ihrer E-Mail Adresse und Ihrem Passwort anmelden.

☐ Angemeldet bleiben



Wie sieht das dann konkret aus?

Wenn die Schule einen Elternbrief verschickt, erhalten Sie automatisch eine Mail. Wenn Sie auf den Link in der Mail klicken, werden Sie automatisch zur iServ-Loginseite weitergeleitet.

Posteingang 9 Nachrichten

Diese Nachrichten durchsuchen <Strg+Umschalt+K>

Ungelesen Gekennzeichnet Kontakt Schlagwörter Anhang

Betreff	Beteiligte	Datum	Größe
Benachrichtigung: Neuer Elternbrief betreffend...	IServ Benachrichtigungssystem - Gymnasium ...	23.01.2024, 16:19	8,4 KB
Benachrichtigung: Neuer Elternbrief betreffend...	IServ Benachrichtigungssystem - Gymnasium Ditz...	18.12.2023, 09:54	8,3 KB
Benachrichtigung: Neuer Elternbrief betreffend...	IServ Benachrichtigungssystem - Gymnasium Ditz...	08.12.2023, 09:55	8,3 KB
Benachrichtigung: Neuer Elternbrief betreffend...	IServ Benachrichtigungssystem	30.11.2023, 10:03	8,2 KB
Willkommen bei Klassengeld	Klassengeld	23.11.2023, 15:58	8,5 KB
Benachrichtigung: Neuer Elternbrief betreffend...	IServ Benachrichtigungssystem	06.11.2023, 14:53	7,9 KB
Benachrichtigung: Neuer Elternbrief betreffend...	IServ Benachrichtigungssystem	25.10.2023, 16:40	8,0 KB
Entdecken Sie praktische Funktionen	GMX Kundenmanagement	28.07.2023, 16:00	117 KB
Wichtige Infos zu Ihrem GMX FreeMail Postfach	GMX Kundenmanagement	28.07.2023, 16:00	412 KB

Von: IServ Benachrichtigungssystem - Gymnasium Ditzingen <noreply@gym...> An: Charles Babbage <charles.babbage@...> Antworten Weiterleiten Archivieren Junk Löschen Mehr

Betreff: Benachrichtigung: Neuer Elternbrief betreffend: Ada Lovelace Test 23.01.2024, 16:19

Hallo Charles Babbage,

Sie haben eine neue IServ-Benachrichtigung:

Neuer Elternbrief betreffend: Ada Lovelace Test

Titel:
1.Hilfe-Kurs am Schülersprechtag - Liebe 10.Klässler*innen, liebe Eltern,


wie bereits bei der Info Veranstaltung zur Kurswahl angekündigt, gibt es am Schülersprechtag für Euch das exklusive Angebo...

Inhalt:
Ada Lovelace Test

Hier klicken

<https://gymnasium-ditzingen.de/iserv/parentletter/parent/show/a133e9ab-54ee-4948-bb2f-4faedc089f72/41afce41-28d9-4ffa-bd11-e4e52162550d>

Diese E-Mail wurde automatisch generiert




GYMNASIUM IN DER
GLEMSAUE DITZINGEN

IServ-Anmeldung

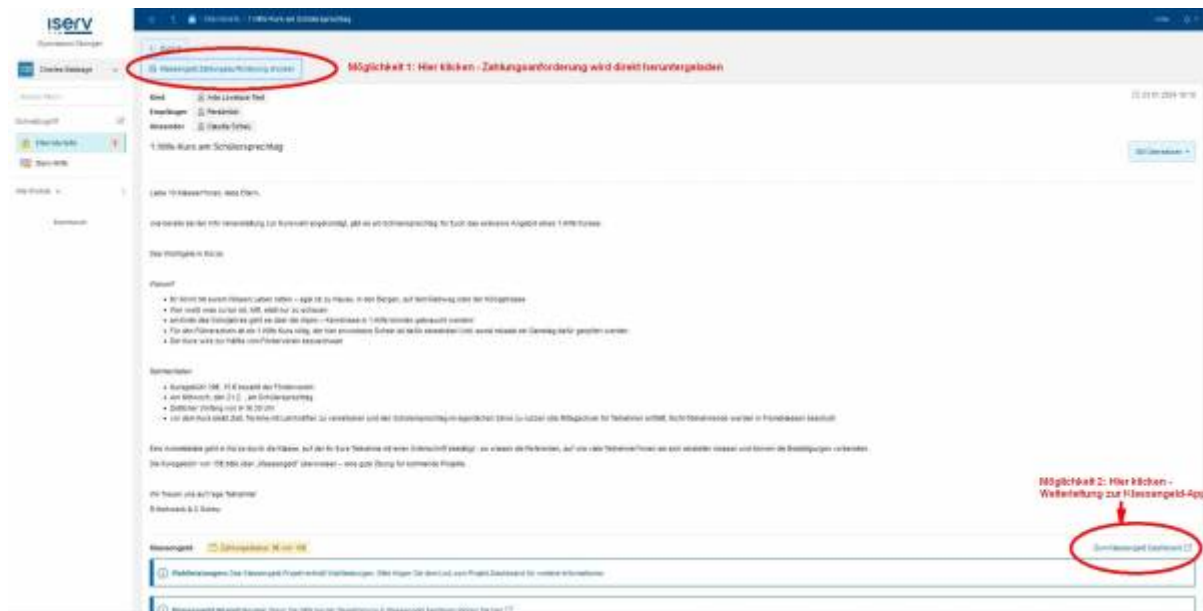
☐ Angemeldet bleiben

[Passwort vergessen?](#) [Hilfe](#)



IServ
Ihre Schulleitung

Nach dem Login sehen Sie automatisch den Elternbrief. Im Bild handelt es sich um einen Elternbrief, bei dem über das „Klassengeld“ ein Erste-Hilfe-Kurs bezahlt werden soll.



Eine Übersicht über alle bisher erhaltenen Elternbriefe bekommen sie über den „zurück“-Button ganz oben links.

Titel	Kind	Empfänger	Absender	Wieviele Absender	Datum
1. Hilfe-Kurs am Schölerstichtag	Ada Lovelace Test	Personen	Clavio Schrey		23.01.2024 16:18
Schölerstichtag am 21.03.2024	Ada Lovelace Test	Lehrer	Sabina Richter		17.01.2024 12:01
Passagierstichtag am 5. Februar 2024	Ada Lovelace Test	Lehrer	Sabina Richter		15.01.2024 12:36
Jahresabschlussbericht und Ankündigung Passagierstichtag	Ada Lovelace Test	Lehrer	Mathias Buchert		25.12.2023 11:03
Informationsveranstaltung Lernförderer trifft am Teamwork-Tag	Ada Lovelace Test	Klasse 1A	Angela Hübner, Anna Krüger, Jan Kötter, Claudine Spitz, Johannes Schmitt, Ulrike Joch		18.12.2023 08:53
IServ Programm "Klassengeld" für Klassengeld 9	Ada Lovelace Test	Lehrer	Sabina Richter		08.12.2023 09:55



Gymnasium in der Glemsaue
<https://digiwiki.gymnasium-ditzingen.de/>

Link: <https://digiwiki.gymnasium-ditzingen.de/iserv/eltern>
 Stand: 13.03.2024 11:52

