

Erste Anmeldung in Moodle

Wichtiger Hinweis

Die Anmeldung mit dem neuen GGD-Account erzeugt ein neues Profil in moodle. Die Daten des vergangenen Schuljahres 20/21 (z.B. Eintragungen im Benutzerprofil, Abgaben und insbesondere Kursmitgliedschaften) können nicht übernommen werden.

Du musst dich also in alle Kurse neu einschreiben (lassen)!

Achtung

Vor der ersten Anmeldung in Moodle musst du dich ein mal in IServ anmelden und dein Passwort ändern! ([Anleitung](#))

1. Öffne Moodle in einem Browser (Firefox, Chrome, Edge, Safari, ...) unter <https://moodle.gymnasium-ditzingen.de>. Die erste Anmeldung funktioniert **nicht** in der App.

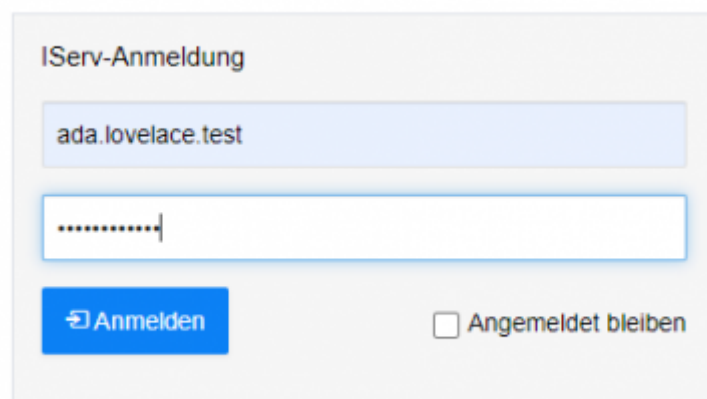


2. Klicke auf **Login**
3. Klicke jetzt auf **GGD-Account**. Du musst deinen Benutzernamen und dein Passwort nicht eingeben.



The image shows a login form for 'GGD'. At the top, there is a logo with the letters 'GGD' in a bold, black, sans-serif font. Below the logo is a stylized graphic consisting of two overlapping, brush-stroke-like shapes, one in a vibrant green and the other in a deep blue. The login form itself is contained within a light gray border. It features two input fields: 'Anmeldename' (Username) and 'Kennwort' (Password). To the right of the password field is a link that says 'Kennwort vergessen?' (Forgot password?). Below the username field is a checkbox labeled 'Anmeldnamen merken' (Remember username). A blue 'Login' button is positioned below the password field. To the right of the login fields, there is a message 'Cookies müssen aktiviert sein!' (Cookies must be activated!) with a small blue question mark icon. Below this is the text 'Verwende dein Nutzerkonto bei:' (Use your user account at:). At the bottom right, there is a gray button with a small GGD logo and the text 'GGD-Account'.

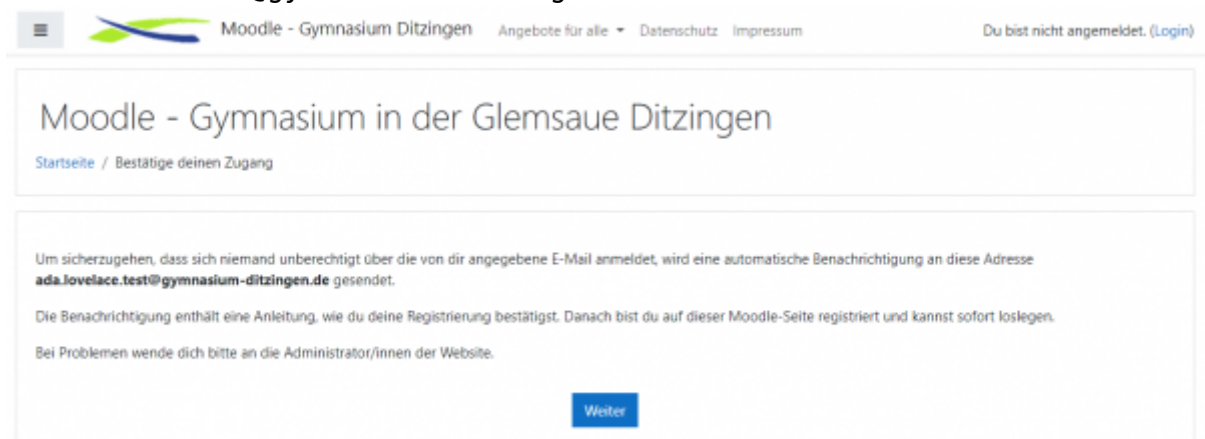
4. Wenn du in IServ gerade nicht angemeldet bist landest du auf der Anmeldeseite von IServ. Gib hier deinen Benutzernamen und dein Passwort ein und klicke dann auf Login.



The image shows the 'IServ-Anmeldung' (IServ Login) form. It has a title 'IServ-Anmeldung' at the top. Below the title are two input fields. The first field contains the text 'ada.lovelace.test'. The second field is empty and has a small cursor. Below the input fields are two buttons: a blue button with a right-pointing arrow and the text 'Anmelden', and a checkbox labeled 'Angemeldet bleiben' (Stay logged in).

Wenn du in IServ noch angemeldet warst, landest du direkt auf der nächsten Seite.

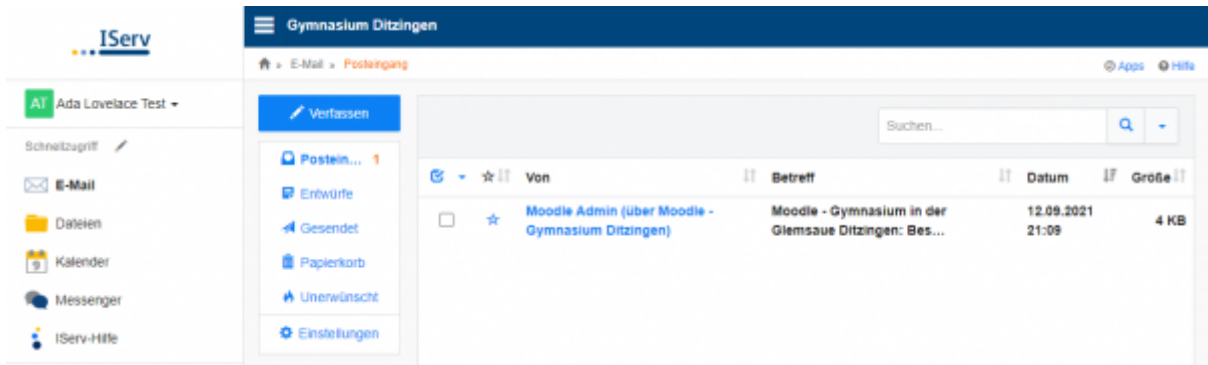
5. Dein Zugang für Moodle wurde nun angelegt. Moodle verwendet deine IServ-Mailadresse vorname.nachname@gymnasium-ditzingen.de.



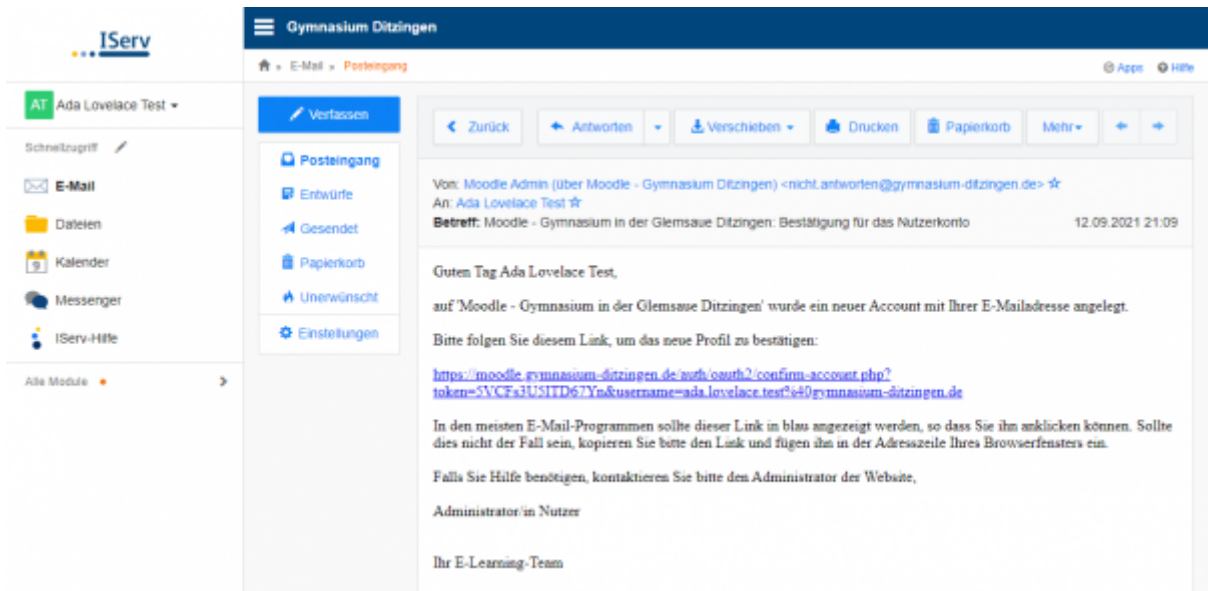
The image shows the Moodle registration page for 'Gymnasium Ditzingen'. The page has a header with the Moodle logo, the text 'Moodle - Gymnasium Ditzingen', and links for 'Angebote für alle', 'Datenschutz', and 'Impressum'. On the right side of the header, it says 'Du bist nicht angemeldet. (Login)'. The main content area has a title 'Moodle - Gymnasium in der Glemsau Ditzingen' and a subtitle 'Startseite / Bestätige deinen Zugang'. Below this, there is a paragraph of text: 'Um sicherzugehen, dass sich niemand unberechtigt über die von dir angegebene E-Mail anmeldet, wird eine automatische Benachrichtigung an diese Adresse **ada.lovelace.test@gymnasium-ditzingen.de** gesendet. Die Benachrichtigung enthält eine Anleitung, wie du deine Registrierung bestätigst. Danach bist du auf dieser Moodle-Seite registriert und kannst sofort loslegen. Bei Problemen wende dich bitte an die Administrator/innen der Website.' At the bottom of the main content area is a blue button labeled 'Weiter'.

Klicke auf weiter und gehe wieder auf die IServ-Seite <https://gymnasium-ditzingen.de> um deine Mailadresse zu bestätigen. Dies lässt sich leider nicht umgehen.

6. Unter **E-Mail** findest du jetzt eine Mail von Moodle.



7. Öffne sie und klicke auf den Link in der Mail.



8. Dein Moodle-Zugang ist jetzt fertig eingerichtet und du bist sogar schon angemeldet.



9. Ab sofort kannst du dich mit dem Knopf **GGD-Account** direkt in Moodle anmelden, auch in der App.

Mails von Moodle

Mails von Moodle werden immer an die IServ-Mailadresse `benutzername@gymnasium-ditzingen.de` zugestellt. eine Anleitung, wie du diese Mails auf verschiedenen Geräten abrufen kannst, findest du bald [hier](#) im Wiki.



Gymnasium in der Glemsaue
<https://digiwiki.gymnasium-ditzingen.de/>



Link:

https://digiwiki.gymnasium-ditzingen.de/moodle/erste_anmeldung?rev=1632468006

Stand: **31.08.2023 16:52**